

Support de formation

# **Prescription connectée – TD Web**

---

# *Au préalable – Matériel nécessaire*

---

## 1 chariot par secteur comprenant

- 1 PC portable
- 1 douchette

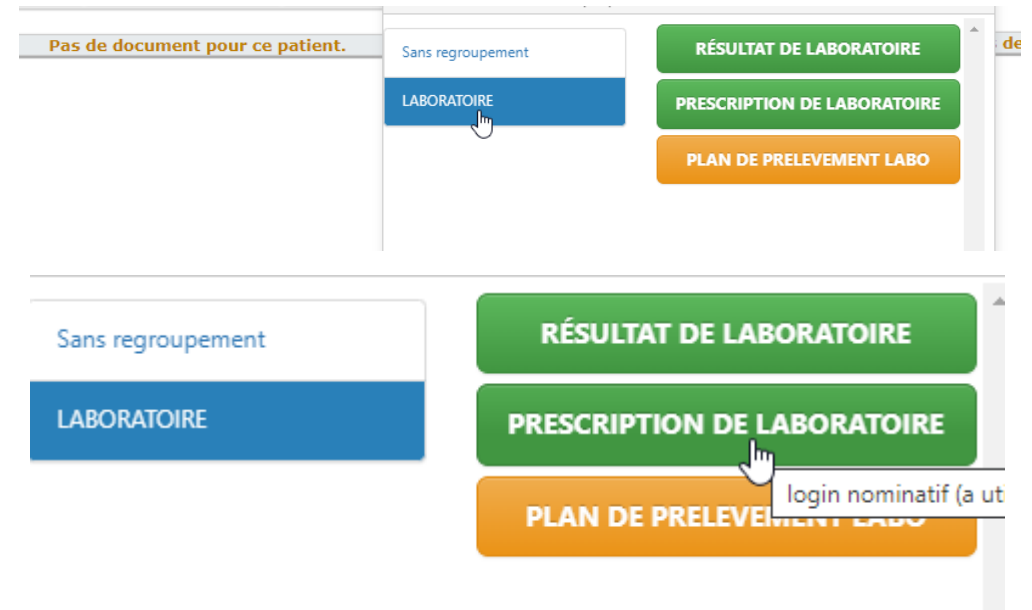
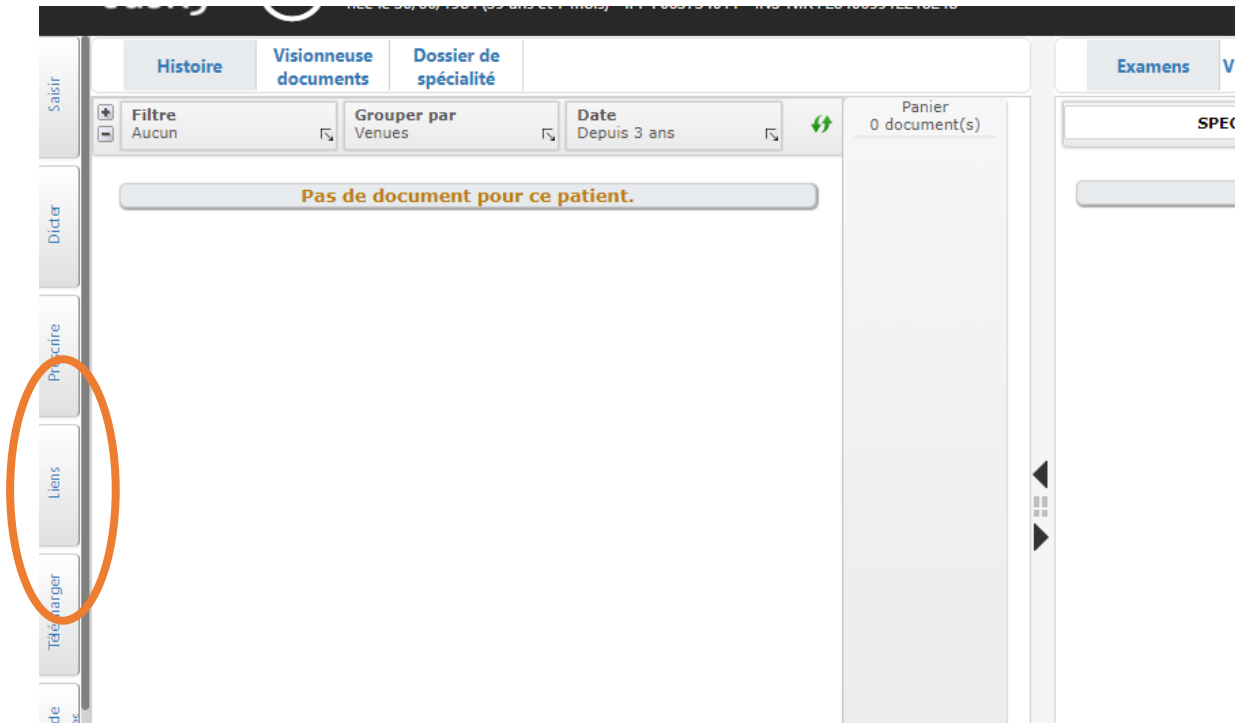
## 1 imprimante double bac

- Papier A4 avec étiquettes
- Paramétrée
  - Déclaration en amont dans le domaine
  - Si ce n'est pas le cas, se rapprocher du service informatique

# Connexion

## 2 méthodes

- Via le lien dans Easily (**accès à privilégier**)



# Connexion

## 2 méthodes

- Via l'icône TD-Web
  - Sur le bureau de tous les postes



- Dans les 2 cas
  - Saisir Code utilisateur  
Mot de passe
- Identique Easily

A screenshot of the TD-Synergy TD-WEB login interface. The window has a grey header with a question mark icon on the left and the title 'Serveur De Résultats Laboratoire' in teal. Below the header, there are two input fields: 'Code utilisateur :' and 'Mot de passe :', each followed by a white text box. A 'Login' button is positioned below the password field. On the right side, there is a logo for 'Centre Hospitalier Robert Bisson' featuring a stylized building and the TD-Synergy TD-WEB logo. At the bottom, a small line of text provides version and copyright information: 'Version V13.57.B. Copyright © 1996- 2023 TECHNIDATA TM. This software including documentation has been provided pursuant to user licence agreement containing restrictions on its use. The software contains valuable trade secret and is protected by copyright law. It may not be disclosed to third parties, in whole or in part, or duplicated in any form or medium, except as necessary for program execution and archive purposes.'

# Prescription du bilan

=> Accès via Easily

## ○ Vérifier

- 1) Prescripteur « Docteur »
- 2) Unité de soins

**Normalement pré-saisi via cet accès**

*(si non renseigné après connexion avec login médecin se rapprocher du laboratoire)*

## ○ Saisir

- 1) Date
- 2) Heure

Souhaitées pour le prélèvement

## 3) Renseignements cliniques

Non sécurisé | tdwinsrvprod/TD-Web\_PROD/TDServer.dll?LoginCheckURL

**Patient**

Docteur : 222 : 222  
Copies à : (-)  
Unité de soins : 2101 : LABORATOIRE  
Numéro séjour : 324839701  
Notes : .....

Dem. Pour le : 22/02/2024 12:36  
Récurrence : Aucun  
Chambre :  
Urgence : ROUTINE  
Mode : Plan de prélèvement  
Classe patient :  
Précaution : N/A  
Risque Inf. : Non

Médecine | Réa | Cardio | Hemodial | Mater-Gyne | Nephro | Neuro | Hemato | Biochimie | Biochimie2 | Meta-Horm | Immuno | Immuno | Sérologie | Microbio

**Médecine interne**

☐ Bilan entrée  
☐ Bilan anémie  
☐ NF-Icno-U/Créat  
☐ Num Formule Sanguine  
☐ Réticulocytes  
☐ Schizocytes  
☐ TP - TCA (hors HNF)  
☐ TP  
☐ TCA (hors HNF)  
☐ TCA sous HNF/Calci  
☐ INR  
☐ Fibrinogène  
☐ D-Dimères  
☐ Ionogramme  
☐ Urée - Créatinine  
☐ Glycémie fluoré  
☐ T.S.H.  
☐ T4 libre  
☐ Anomalie Lipidique  
☐ HbA1c  
☐ Albumine  
☐ Vitamine C  
☐ Troponine T Us  
☐ ProBNP  
☐ Dosage hCG  
☐ Lactates  
☐ Ammonium  
☐ Cortisol  
☐ Béta2 microglob.  
☐ Haptoglobine  
☐ LDH  
☐ PSA  
☐ Ferritine  
☐ Protéines urinaires  
☐ Na urinaire  
☐ K urinaire  
☐ µAlbumine  
☐ Bence jones  
☐ Chaines légères  
☐ Sérologie Toxo  
☐ Sérologie syphilis  
☐ Séro Parvovirus B19  
☐ Sérologie VIH  
☐ Sérologie VHC  
☐ Sérologie VHE  
☐ Sérologie CMV  
☐ Sérologie EBV  
☐ PCR EBV  
☐ PCR CMV  
☐ PCR COVID  
☐ Groupe - Pheno  
☐ R.A.I.  
☐ Coombs direct  
☐ Hémoculture 4 fl  
☐ ECBU  
☐ Liquide Pleural  
☐ Liquide Articulaire  
☐ Liquide d'Ascite  
☐ Coproculture bio mol  
☐ Ecouvillon  
☐ L.B.A.  
☐ ECB Crachats  
☐ Hémoc sur matériel  
☐ B.K. Tubage  
☐ QUANTIFERON  
☐ Ag sol. legionella  
☐ Ag sol. Pneumocoques  
☐ Diexoxine  
☐ Ac. Anti Nucléaires  
☐ Anti Ag muc sol/ENA  
☐ Ac Anti ADN NATIF  
☐ A.N.C.A  
☐ C3  
☐ C4  
☐ Complément CH50  
☐ Fact Rhumatoïde  
☐ Cryoglobuline  
☐ Recherche de SAPL  
☐ Rech. ACC lupique  
☐ Ac anti-cardiolipine  
☐ Ac anti-B2GPI  
☐ Homocysteine  
☐ Ac anti-TPO  
☐ Ac anti-TG  
☐ Ac Recepteur TSH  
☐ Angioconvertisse

OK Annuler Effacer

Numéro séjour : 003333333  
Notes : .....

Médecine Réa Cardio Hemodi

Renseignements complémentaires

OK Annuler Texte codé

# Prescription du bilan

=> Accès via Easily

## ○ Différents Onglets

### 1) ROUTINE

- Panels selon spécialité

### 2) URGENT

- Nombre d'analyses limitées

## ○ Cocher les analyses

☒ T.S.H.  
☒ T4 TSH

## ○ « OK »

Unité de soins : 2300 : URGENCES  
Numéro séjour :  
Notes :  
Urgence : URGENT  
Mode : Plan de prélèvement

Non sécurisé | tdwsvrprod/TD-Web\_PROD/TDServer.dll?LoginCheckURL

Patient

Docteur : 222 : 222  
Copies à :  
Unité de soins : 2101 : LABORATOIRE  
Numéro séjour : 324839701  
Notes :  
Chambre :  
Urgence : ROUTINE  
Mode : Plan de prélèvement

Dem. Pour le : 22/02/2024 12:36  
Récurrence : Aucun  
Classe patient :  
Précaution : N/A  
Risque Inf. : Non

Médecine Rénal Cardio Hemodial Mater-Gyne Nephro Neuro Hemato Biochimie Biochimie2 Meta-Horm Immuno Immuno Sérologie Microbio

Médecine interne

☐ Bilan entrée  
☐ Bilan anémie  
☐ NF-Iono-U/Créat  
☐ Num Formule Sanguine  
☐ Réticulocytes  
☐ Schizocytes  
☐ TP - TCA (hors HNF)  
☐ TP  
☐ TCA (hors HNF)  
☐ TCA sous HNF/Calci  
☐ INR  
☐ Fibrinogène  
☐ D-Dimères  
☐ Ionogramme  
☐ Urée - Créatinine  
☐ Glycémie fluoré  
☐ CRP  
☐ Vitamine D  
☐ Calcium  
☐ Phosphore  
☐ Magnésium sérique

☐ T.S.H.  
☐ T4 libre  
☐ Anomalie Lipidique  
☐ HbA1c  
☐ Albumine  
☐ Vitamine C  
☐ Troponine T Us  
☐ ProBNP  
☐ Dosage hCG  
☐ Lactates  
☐ Ammonium  
☐ Cortisol  
☐ Bêta2 microglob.  
☐ Haptoglobine  
☐ LDH  
☐ PSA  
☐ Ferritine

☐ Protéines urinaires  
☐ Na urinaire  
☐ K urinaire  
☐ µAlbumine  
☐ Bence jones  
☐ Chaînes légères  
☐ Sérologie Toxo  
☐ Sérologie syphilis  
☐ Séro Parvovirus B19  
☐ Sérologie VIH  
☐ Sérologie VHC  
☐ Sérologie VHB  
☐ Sérologie CMV  
☐ Sérologie EBV  
☐ PCR EBV  
☐ PCR CMV  
☐ PCR COVID  
☐ Groupe - Pheno  
☐ R.A.I.  
☐ Combs direct

☐ Hémoculture 4 fl  
☐ ECBU  
☐ Liquide Pleural  
☐ Liquide Articulaire  
☐ Liquide d'Ascite  
☐ Coproculture bio mol  
☐ Ecovillon  
☐ L.B.A.  
☐ ECB Crachats  
☐ Hémoc sur matériel  
☐ B.K. Tubage  
☐ QUANTIFERON  
☐ Ag sol. legionella  
☐ Ag sol. Pneumocoques  
☐ Disoxine

☐ Ac. Anti Nucléaires  
☐ Anti Ag nuc sol/ENA  
☐ Ac Anti ADN NATIF  
☐ A.N.C.A  
☐ C3  
☐ C4  
☐ Complément CH50  
☐ Fact Rhumatoïde  
☐ Cryoglobuline  
☐ Recherche de SAPI  
☐ Rech. ACC lupique  
☐ Ac anti-cardiolipine  
☐ Ac anti-B2GPI  
☐ Homocysteine  
☐ Ac anti-TPO  
☐ Ac anti-TG  
☐ Ac Recepteur TSH  
☐ Angioconvertisse

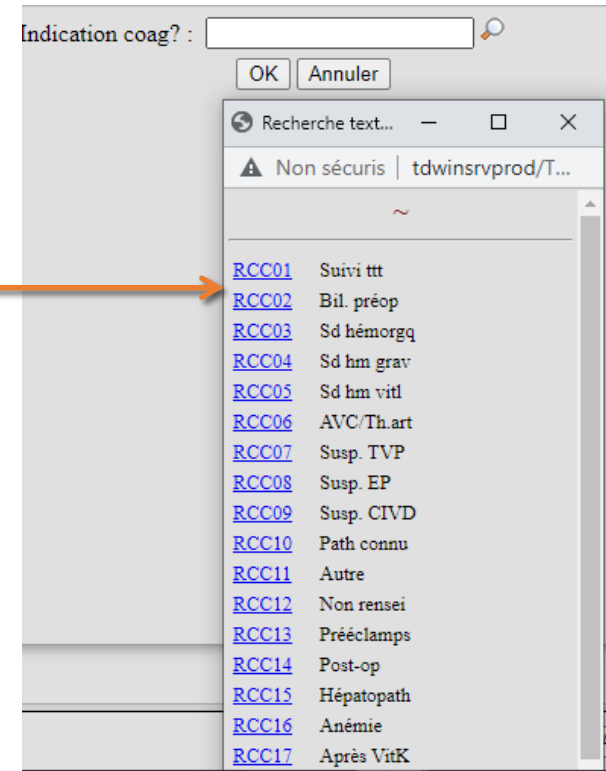
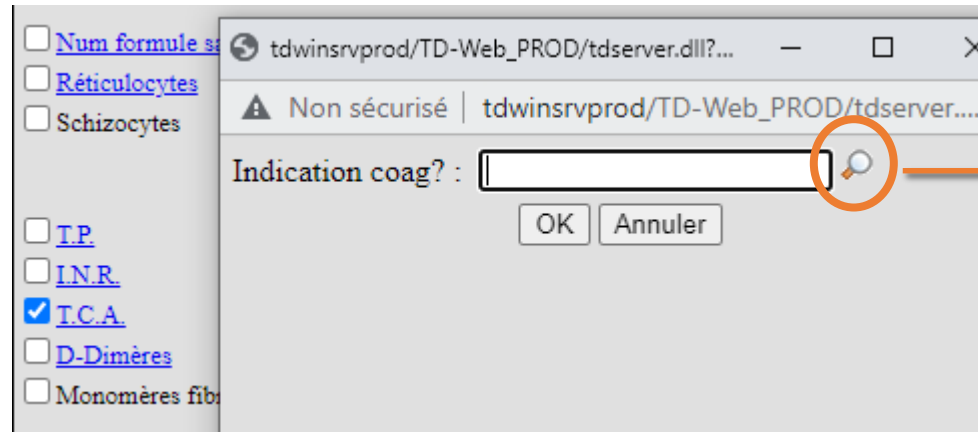
OK Annuler Effacer

# Prescription du bilan



## Focus « Renseignements cliniques »

- Renseignements cliniques **obligatoires** pour certaines analyses
- Apparition d'une fenêtre :
  - ⇒ Cliquer sur la loupe
  - ⇒ Choisir dans la liste



- Importance de la complétude des renseignements +++
  - ⇒ Interprétation contextuelle
  - ⇒ Permet d'éviter les appels du labo pour obtenir renseignements

# Récapitulatif

---

=> Accès via icône TD-Web

Code utilisateur : **ADUB**

NEUROLOGIE (2910) ▼

- Liste des patients (pour le correspondant courant)
- Sélection d'un patient (toutes les US)
- Gestion des prélèvements





# Prescription du bilan

=> Accès via icône TD-Web

The screenshot shows a medical software interface for the 'NEUROLOGIE' department. At the top left, there is a navigation bar with icons for home, a list, and help. A dropdown menu is open, showing options: 'Prescriptions' (selected), 'Résultats', and 'Mouvements'. Below the navigation bar, the department name 'NEUROLOGIE' is displayed. Underneath, there is a search bar with a grid of letters (A-Z). Below the search bar is a table with patient data. The table has four columns: 'Nom', 'Né(e) le', 'Référentiel', and 'U.F. (dernier sé)'. The table contains three rows of data: 'Patient 1', 'Patient 2', and 'Patient 3'. An orange arrow points to the 'Prescriptions' option in the dropdown menu. Another orange arrow points to the first row of the table, 'Patient 1', with a text box saying 'Sélectionner le patient souhaité'.

| Nom       | Né(e) le   | Référentiel        | U.F. (dernier sé)  |
|-----------|------------|--------------------|--------------------|
| Patient 1 |            |                    | CS EXT NEUROLOGIE  |
| Patient 2 |            |                    | CS EXT PNEUMOLOGIE |
| Patient 3 | 10/02/1940 | Serveur_CH_Lisieux | CS EXT CARDIOLOGIE |

# Prescription du bilan

=> Accès via icône TD-Web

○ 2 cas de figures

1) Premier bilan prescrit



The screenshot shows the TD-Web interface. On the left, there is a blue button labeled 'Patient'. To its right, there are several tabs for medical history: Médecine, Réa, Cardio, Hemodial, Mater-Gyne, Nephro, Neuro, Hemato, Biochimie, Biochimie2, Meta-Horm, Immuno, Immuno, Sérologie, and Microbio. Below these tabs, there is a section for 'Medecine interne' with various checkboxes for tests like Bilan entré, Bilan sortie, NF-Jones-37-Creat, etc.

2) Existence de bilans précédents

The screenshot shows the patient's medical history table. The patient's name is TEST Aurelie, and the patient number is 0-9988814 - 01/01/1990 - F. The table has columns for Date prélèvement, N° demande, Unité de soins, Docteur, and three columns for test results (represented by icons). The table lists four previous tests: PROTEINES, HEMOSTASE, BIO MOL, and VIROLOGIE, HEMATO, BIO MOL. The first test (PROTEINES) is highlighted in orange, indicating it is the first prescribed test.

| Date prélèvement | N° demande | Unité de soins | Docteur        | PROTEINES | HEMOSTASE, BIO MOL | VIROLOGIE, HEMATO, BIO MOL |
|------------------|------------|----------------|----------------|-----------|--------------------|----------------------------|
| 23/02/2024 10:57 | 4022362826 | Bayer          | TEST Jean-Paul | 1         | 0                  | 0                          |
| 22/02/2024 14:26 | 4022262645 | URGENCES       | TEST Jean-Paul | 0         | 2                  | 0                          |
| 02/02/2024 10:48 | 4020295443 | Bayer          | TEST Jean-Paul | 0         | 0                  | 1                          |
| 02/02/2024 10:27 | 4020295442 | Bayer          | TEST Jean-Paul | 0         | 0                  | 1                          |

Nouvelle prescription

# Prescription du bilan

---

=> Accès via icône TD-Web

Code utilisateur : **ADUB**

NEUROLOGIE (2910) ▼

- ~~Liste des patients (pour le correspondant courant)~~
- Sélection d'un patient (toutes les US)
- Gestion des prélèvements

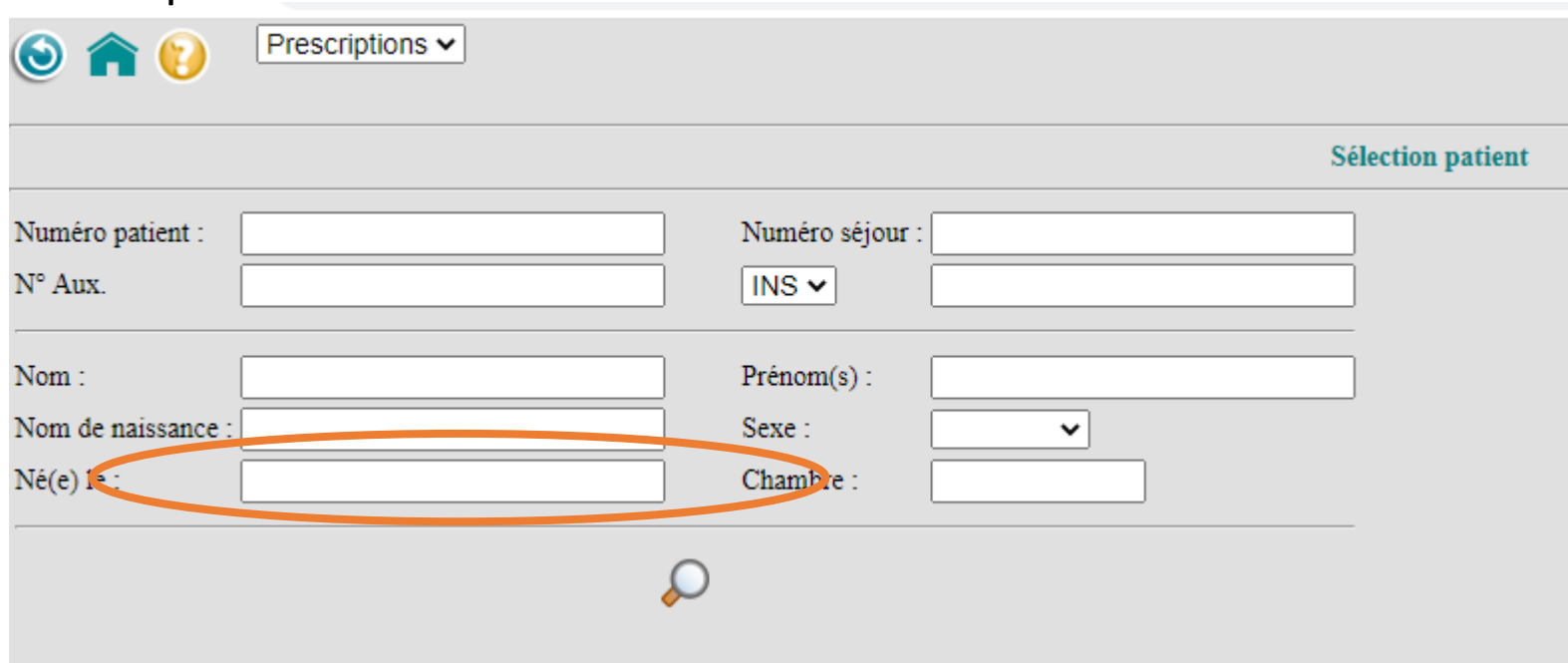


# Prescription du bilan

---

=> Accès via icône TD-Web

- Rechercher le patient via sa date de naissance

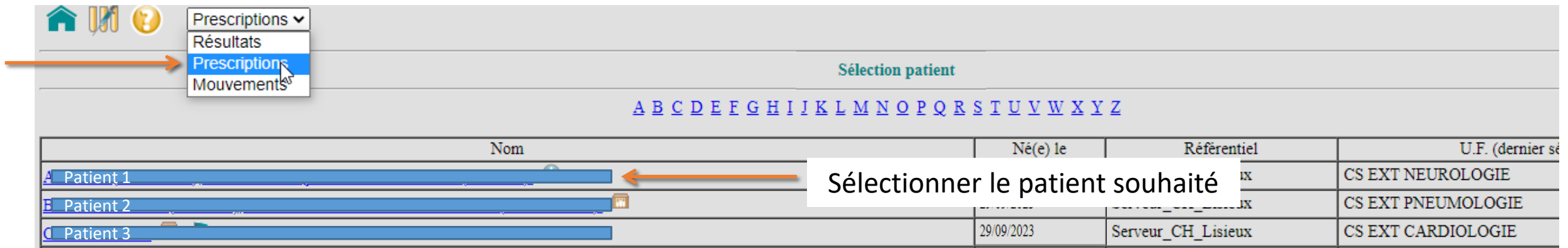


The screenshot shows a web interface for patient selection. At the top, there are three icons (refresh, home, help) and a dropdown menu labeled 'Prescriptions'. Below this is a section titled 'Sélection patient'. The form contains several input fields: 'Numéro patient', 'N° Aux.', 'Numéro séjour', 'INS' (a dropdown menu), 'Nom', 'Prénom(s)', 'Nom de naissance', 'Sexe' (a dropdown menu), 'Né(e) le', and 'Chambre'. A red circle is drawn around the 'Né(e) le' field, indicating it is the field to be used for searching the patient. A magnifying glass icon is located at the bottom center of the form.

|                    |                      |                 |                                |
|--------------------|----------------------|-----------------|--------------------------------|
| Prescriptions ▼    |                      |                 |                                |
| Sélection patient  |                      |                 |                                |
| Numéro patient :   | <input type="text"/> | Numéro séjour : | <input type="text"/>           |
| N° Aux.            | <input type="text"/> | INS ▼           | <input type="text"/>           |
| Nom :              | <input type="text"/> | Prénom(s) :     | <input type="text"/>           |
| Nom de naissance : | <input type="text"/> | Sexe :          | <input type="text" value="▼"/> |
| Né(e) le :         | <input type="text"/> | Chambre :       | <input type="text"/>           |

# Prescription du bilan

=> Accès via icône TD-Web



The screenshot shows a software interface for medical prescriptions. At the top left, there is a navigation bar with icons for home, a list, and help. A dropdown menu is open, showing options: 'Prescriptions' (selected), 'Résultats', 'Prescriptions', and 'Mouvements'. An orange arrow points from the text 'Accès via icône TD-Web' to the 'Prescriptions' option in the menu.

Below the menu, there is a section titled 'Sélection patient'. It features an alphabetical index (A-Z) and a table of patients. An orange arrow points from the text 'Sélectionner le patient souhaité' to the first row of the table, 'Patient 1'.

| Nom         | Né(e) le   | Référentiel        | U.F. (dernier sé   |
|-------------|------------|--------------------|--------------------|
| A Patient 1 |            |                    | CS EXT NEUROLOGIE  |
| E Patient 2 |            |                    | CS EXT PNEUMOLOGIE |
| C Patient 3 | 29/09/2023 | Serveur_CH_Lisieux | CS EXT CARDIOLOGIE |

# Prescription du bilan

NB : Accès à la prescription également possible depuis le serveur de résultats

← → ↻ 🏠 ⚠ Non sécurisé | tdwinsrvprod/TD-Web\_PROD/tdserver.dll?PatientFile&PK=Serveur\_CH\_Lisieux-12&cmd=R

🏠 📄 📅 📁 📄 ⚙

**ESSAI (ESSAINOMNAISSANCE), Technidata**  
10/01/2005 - F  
N° Pat. : 012345678  
N° Séj : 003333333

Demands triées par date et heure de prélèvement. ▾

[Serveur\\_CH\\_Lisieux](#)  
[18/12/2023 11:58](#)  
- BIOCHIMIE

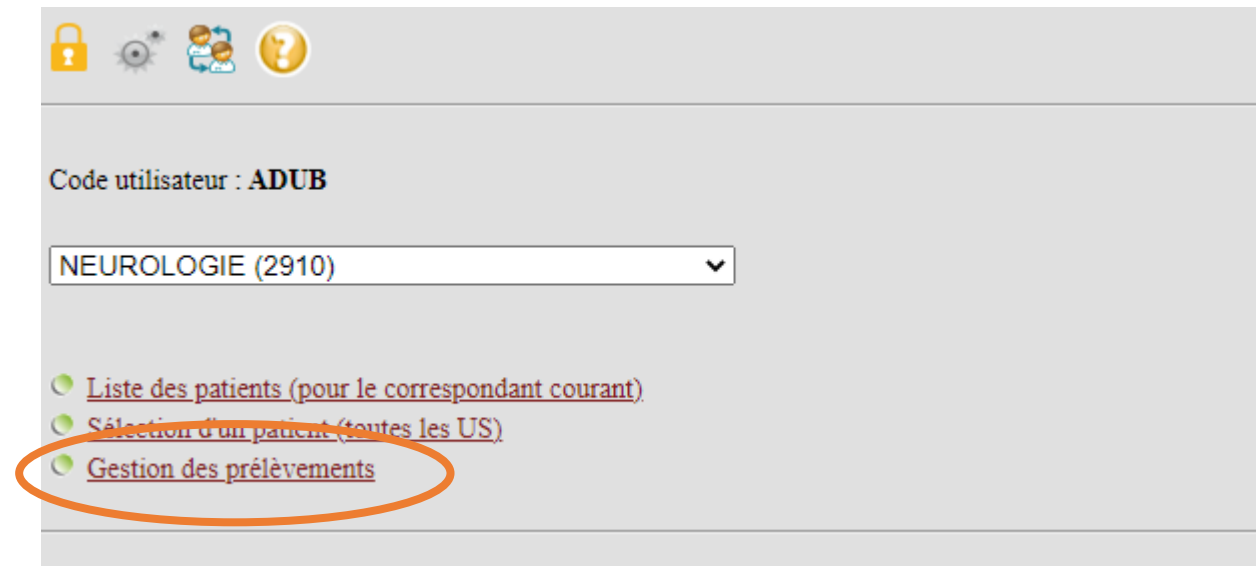
Date dem. : 18/12/2023 11:58 - Date prél. : 18/12/2023 11:58 - Réf : 3121824421 - Doc : Medecin par défaut (DEFDOC) - Cor : Correspondant par défaut (DEFLOC)  
ESSAI (ESSAINOMNAISSANCE), Technidata  
[Notes cliniques](#) :

|          |                |
|----------|----------------|
| §Calcium | Non applicable |
|----------|----------------|


Accréditation Cofrac n°8-3704 portée disponible sous [www.cofrac.fr](http://www.cofrac.fr) -- Seuls les résultats précédés par § sont couverts par l'accréditation -- IMPRESSION  
DOCUMENT INTERDITE

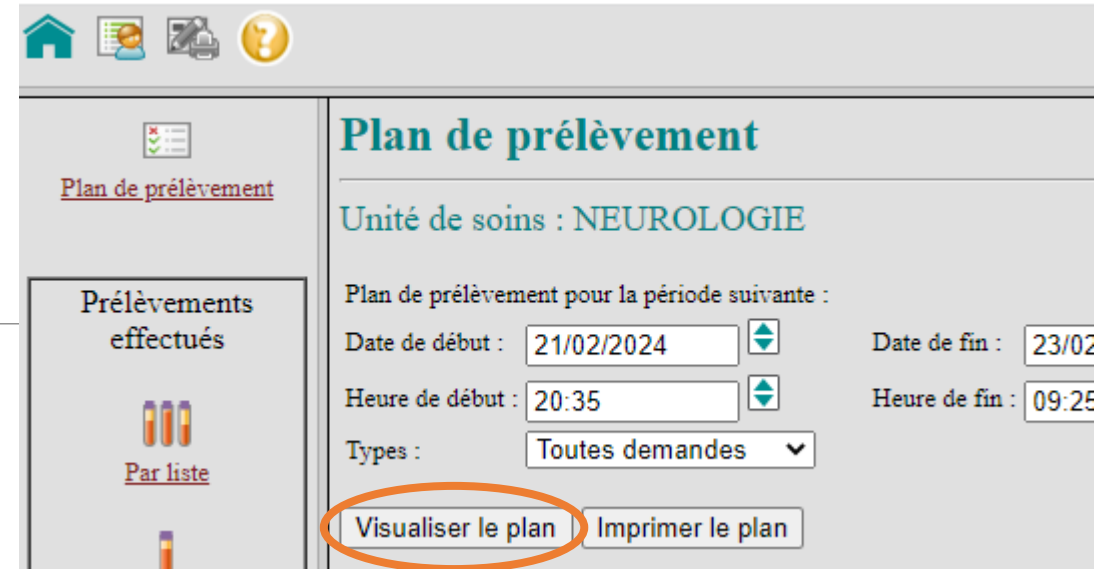
# Plan de prélèvement

Accès au plan de prélèvement



# Plan de prélèvement

- Sélectionner la période souhaitée
  - « Visualiser le plan »
  - Cliquer sur l'icône: 
- ⇒ Les bons de demande par patient (« feuille de prélèvement ») s'impriment.



Plan de prélèvement

Unité de soins : NEUROLOGIE

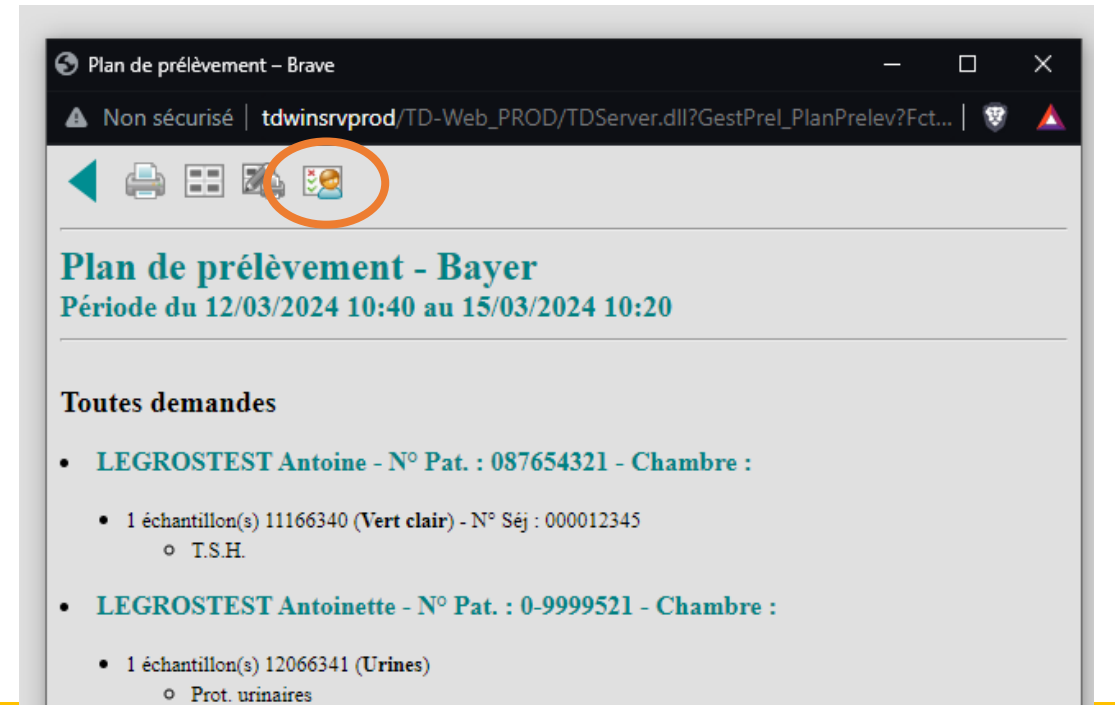
Plan de prélèvement pour la période suivante :

Date de début : 21/02/2024 Date de fin : 23/02

Heure de début : 20:35 Heure de fin : 09:25

Types : Toutes demandes

Visualiser le plan Imprimer le plan



Plan de prélèvement - Bayer

Période du 12/03/2024 10:40 au 15/03/2024 10:20

Toutes demandes

- LEGROSTEST Antoine - N° Pat. : 087654321 - Chambre :
  - 1 échantillon(s) 11166340 (Vert clair) - N° Séj : 000012345
    - T.S.H.
- LEGROSTEST Antoinette - N° Pat. : 0-9999521 - Chambre :
  - 1 échantillon(s) 12066341 (Urines)
    - Prot. urinaires



# Plan de prélèvement

---

- Edition/Réédition d'un bon de demande via la liste des patients

| TEST Aurelie                         |            |                |                |   |
|--------------------------------------|------------|----------------|----------------|---|
| N° Pat. : 0-9988814 - 01/01/1990 - F |            |                |                |   |
| Date prélèvement                     | N° demande | Unité de soins | Docteur        |   |
| 23/02/2024 10:57<br>PROTEINES        | 4022362826 | Bayer          | TEST Jean-Paul | 1 |

- Cliquer sur
- Le plan de prélèvement s'édite

## C.H. De LISIEUX - Feuille de prélèvement

|   |  |   |  |
|---|--|---|--|
| Né(e) le: [REDACTED] Sexe: Male<br>Nom JF: [REDACTED]<br>11163177<br>Vert clair<br>GENCES | Né(e) le: [REDACTED] Sexe: Male<br>Nom JF: [REDACTED]<br>12563177<br>Tube GRIS<br>GENCES | Né(e) le: [REDACTED] Sexe: Male<br>Nom JF: [REDACTED]<br>30063177<br>Tub Violet<br>GENCES | Né(e) le: [REDACTED] Sexe: Male<br>Nom JF: [REDACTED]<br>40063177<br>Jaune Gel<br>GENCES |
|---|--|---|--|

# Bon de demande « Feuille de prélèvement »

Emplacement des étiquettes

N° de demande = N° d'accès

Nom :  
Prénom :  
Nom JF :  
Sexe :  
Né(e) le :

Patient



N° Patient : 004378513  
N° Séjour : 324858397  
Chambre :

Prescripteur : Interne  
UF : 2500 URGENCES  
**URGENT**

Renseignements cliniques :

Renseignements patient :

Prélèvement prévu le : 25/02/2024 16:26:00 Prélèvement effectué le : à

Edité par : [GIGAN Eléonore] FFI00018

Préleveur :

Problèmes rencontrés :

(à prélever) 1 échantillon Vert clair / 11163177

- Ionogramme - Urée - Créatinine  
- T.S.H. - §Calcium  
- §CPK

- Bilan Hépatique  
- §CRP

(à prélever) 1 échantillon Tube GRIS / 12563177

- Glycémie fluoré - Etat nutritionnel

(à prélever) 1 échantillon Tub Violet / 30063177

- §NUMERATION / FORMUL

(à prélever) 1 échantillon Jaune Gel / 40063177

- §Electro PT - Protéines TDMind

(à prélever) 1 échantillon Tube Bleu / 50063177


- TP - TCA - Indication coag?

- § TT Anticoagulant

Né(e) le: [REDACTED] Sexe: Male

[REDACTED]

Nom JF :



Jaune Gel

GENCES

40063177

Tubes à prélever

Type de tube noté sur étiquette

# Validation des prélèvements



- A faire **IMPERATIVEMENT**  
⇒ Par liste

Plan de prélèvement

Unité de soins : NEUROLOGIE

Plan de prélèvement pour la période suivante :

Date de début : 21/02/2024 Date de fin : 23/02/2024

Heure de début : 20:35 Heure de fin : 09:25

Types : Toutes demandes

Visualiser le plan Imprimer le plan

Prélèvements effectués

Par liste

Par échantillon

Par Patient avec identification positive

Prélèvements effectués

Unité de soins : NEUROLOGIE

Prélèvements effectués pour la période :

Date de début : 21/02/2024 Date de fin : 23/02/2024

Heure de début : 12:25 Heure de fin : 10:05

Types : Toutes demandes

Visualiser les échantillons

- Sélectionner la période souhaitée
- « Visualiser les échantillons »

# Validation des prélèvements



- A faire **IMPERATIVEMENT**  
⇒ Par liste

- 1) Vérifier le préleveur
- 2) Si besoin, le modifier



- 3) Cocher les tubes effectivement prélevés
- 4) S'il manque un renseignement clinique, notifié par icône

=> Compléter les informations manquantes

- 5) Cliquer sur l'icône



# Validation des prélèvements



- A faire **IMPERATIVEMENT**  
⇒ Par échantillon

Plan de prélèvement

Unité de soins : NEUROLOGIE

Plan de prélèvement pour la période suivante :

Date de début : 21/02/2024 Date de fin : 23/02/2024

Heure de début : 20:35 Heure de fin : 09:25

Types : Toutes demandes

Visualiser le plan Imprimer le plan

Prélèvements effectués

Par liste

**Par échantillon**

Par Patient avec identification positive

Echantillon prélevé

N° d'échantillon :  Entrée

Prélèvements effectués

Par liste

Par échantillon

- Scanner les tubes prélevés

# Validation des prélèvements



○ A faire **IMPERATIVEMENT**

⇒ Par patient avec identification positive

Plan de prélèvement

Unité de soins : NEUROLOGIE

Plan de prélèvement pour la période suivante :

Date de début : 21/02/2024 Date de fin : 23/02/2024

Heure de début : 20:35 Heure de fin : 09:25

Types : Toutes demandes

Visualiser le plan Imprimer le plan

Prélèvements effectués par patient avec identification positive

Unité de soins : Bayer

Numéro patient :

Numéro d'accès :

Visualiser les échantillons

○ Saisir l'IPP et le numéro d'accès (10 digits, visible sur plan de prélèvement)

○ « Visualiser les échantillons »

# Validation des prélèvements



- A faire **IMPERATIVEMENT**

⇒ Par patient avec identification positive

N° d'échantillon :  Entrée

---






**TEST Aurelie - (0-9988814) - 01/01/1990 - F**

Demande 4022362826 créée 23/02/2024 Dem. Pour le : 23/02/2024

















☐ 1 échantillon(s) 11162826 (Vert clair)      Préleveur:       Date:       Heure:

- Cocher les tubes concernés
- Saisir préleveur, date et heure de prélèvement
- Valider

# Gestion des prélèvements - Récapitulatif



**TEST Aurelie**  
N° Pat. : 0-9988814 - 01/01/1990 - F

| Date prélèvement  | N° demande | Unité de soins | Docteur        |  |  |  |
|---|------------|----------------|----------------|---|---|---|
| <a href="#">23/02/2024 10:57</a>    <br>PROTEINES | 4022362826 | Bayer          | TEST Jean-Paul | 1   | 0   | 0   |
| <a href="#">22/02/2024 14:26</a>   <br>HEMOSTASE, BIO MOL  | 4022262645 | URGENCES       | TEST Jean-Paul | 0   | 2   | 0   |
| <a href="#">02/02/2024 10:48</a>   <br>VIROLOGIE, HEMATO, BIO MOL  | 4020295443 | Bayer          | TEST Jean-Paul | 0   | 0   | 1   |
| <a href="#">02/02/2024 10:27</a>   <br>VIROLOGIE, HEMATO, BIO MOL  | 4020295442 | Bayer          | TEST Jean-Paul | 0   | 0   | 1   |

Nouvelle prescription

← Bilan à prélever

← Bilan prélevé et validé

← Bilan réceptionné au labo

- Rajout possible sur le bilan
  - Si nouveau tube à prélever, tant que le prélèvement n'a pas quitté le service
  - Si tube adéquat déjà prélevé, tant que le prélèvement n'est pas réceptionné au labo
- Si tube réceptionné au labo, faire une nouvelle prescription



# Remarques

- Ne jamais rééditer un bon de demande déjà transmis au laboratoire /!\

- Bilan « mixte » avec nature de prélèvements différents (ex : sang, urines)

⇒ Dans la mesure du possible, faire 2 prescriptions différentes

- Si besoin de prescription d'une analyse non retrouvée dans les panels, la saisir dans « Notes »

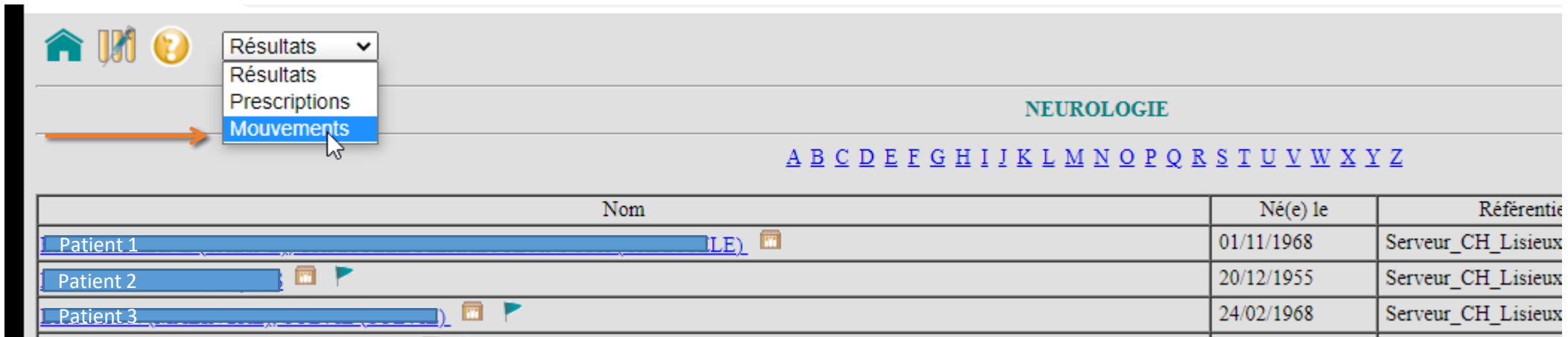
NB : se référer au manuel de prélèvement pour conditions

The screenshot shows a medical software interface. On the left, there is a 'Numéro séjour' field with the value '003333333'. Below it is a 'Notes' field. To the right of the 'Notes' field are four buttons: 'Médecine', 'Réa', 'Cardio', and 'Hemodi'. An orange circle highlights the 'Cardio' button, and an orange arrow points from it to a 'Renseignements complémentaires' dialog box. The dialog box has a title bar 'Renseignements complémentaires - Google Chrome' and a content area with a text input field. At the bottom of the dialog box are three buttons: 'OK', 'Annuler', and 'Texte codé'.

The screenshot shows a 'C.H. De LISIEUX - Feuille de prélèvement' form. At the top, there is a header with the text 'C.H. De LISIEUX - Feuille de prélèvement'. Below the header, there is a section for patient information. A blue box labeled 'Patient' is positioned over the patient's name. The patient's name is 'ROSELYNE LECHEVALIER'. To the right of the patient's name is a barcode with the number '\* 4 0 2 2 3 6 2 8 5 7 \*'. Below the patient's name, there is a section for clinical information. The text 'Renseignements cliniques' is circled in orange. Below this, there is a section for patient information. The text 'Renseignements patient' is followed by 'Prélèvement prévu le : 23/02/2024 12:14:00' and 'Prélèvement en :'. Below this, there is a section for the prescriber. The text 'Prescripteur : Interne' is followed by 'UF : 2500 URGENCES' and 'UR - TIT'. At the bottom, there is a section for the editor. The text 'Edité par : [PAUGE Corentin] FFI00039' is followed by 'Préleveur :'. The form also includes a section for 'Renseignements complémentaires' with a text input field and buttons 'OK', 'Annuler', and 'Texte codé'.

# Remarques

- **Que faire si le patient recherché n'est pas dans la liste des patients du service?**
  - Problème de démographie PASTEL (mouvement de patient non réalisé, patient resté dans précédent service)



The screenshot displays a medical software interface for the 'NEUROLOGIE' service. A dropdown menu is open, showing options: 'Résultats', 'Résultats', 'Prescriptions', and 'Mouvements'. An orange arrow points to the 'Mouvements' option. Below the menu, a table lists patients with columns for 'Nom', 'Né(e) le', and 'Réfèrentie'.

| Nom            | Né(e) le   | Réfèrentie         |
|----------------|------------|--------------------|
| Patient 1 (LE) | 01/11/1968 | Serveur_CH_Lisieux |
| Patient 2      | 20/12/1955 | Serveur_CH_Lisieux |
| Patient 3      | 24/02/1968 | Serveur_CH_Lisieux |

# Remarques

- Que faire si le patient recherché n'est pas dans la liste des patients du service?
  - Problème de démographie PASTEL (mouvement de patient non réalisé, patient resté dans précédent service)

The diagram illustrates a three-step process for patient management in a medical system:

- Recherche patient pour entrée en NEUROLOGIE**: A search form with fields for patient number, auxiliary number, stay number, name, prenom, birth date, and sex. The birth date field is circled in orange, indicating it is the key for searching by DDN.
- Sélection patient pour entrée en NEUROLOGIE**: A list of search results. The entry "TEST Aurelie (01/01/1990)" is circled in orange, indicating the correct patient and stay have been selected.
- Confirmation**: A confirmation screen showing patient details (TEST Aurelie, 0-9988814, 01/01/1990, Female, patient test) and a "Confirmer l'entrée" button, which is circled in orange.

Arrows indicate the flow from the search form to the selection list, and then to the confirmation screen.

# *Lien service - laboratoire*

---

- Recommandé : **1 à 2 IDE référent(e)s par service**
  - Interlocuteur privilégié avec le laboratoire
  - Permet de centraliser les demandes/questions des collègues et de remonter les informations
- Equipe de référents au laboratoire
  - Techniciennes (poste 3034)
    - Armelle Boullier
    - Jessie Gibory
    - Emilie Rabastens
  - Biologistes
    - Aurélie Dubois (poste 7736)
    - Antoine Legros (poste 7531)

# Questions

---

